












# Rolka obrotowa z całkowitą blokadą, umieszczona za kółkiem: BDPE 1001 1001



## Dane techniczne

Średnica koła		100 mm
Szerokość koła		27 mm
Hub length		30 mm
Wysokość montażowa		134 mm
Wysunięcie		37 mm
Średnica płyty		76 x 76 mm
Grubość otworu na śrubę		8.5 mm
Odległość pomiędzy otworami na śruby (SE)		60/50 x 60/50 mm
Brake swivel radius		102 mm
Nośność		90 kg
Weight		0.61 kg

