










Swivel:

JDPE 0505 1001



## Dane techniczne

Średnica		50 mm
Szerokość koła		20 mm
Hub length		24 mm
Wysokość montażowa		68 mm
Wysunięcie		24 mm
Średnica otworu na śrubę		10.5 mm
Brake swivel radius		75 mm
Nośność		40 kg
Weight		0.14 kg

