







Swivel:

JPPB 1005 5000



## Dane techniczne

Ø kółka		100 mm
Szerokość koła		35 mm
Hub length		42 mm
Wysokość montażowa		128 mm
Wysunięcie		34 mm
Ø otworu mocującego		12 mm
Brake swivel radius		128 mm
Nośność		150 kg
Weight		0.9 kg

