







Ko?o:

WZCU 2506 6TR0



Dane techniczne

Ø kółka		250 mm
Szerokość koła		76 mm
Hub length		92 mm
Otwór na osi		19.1 mm
Nośność		2270 kg
Weight		7 kg

Kó?ko

Ko?o ?eliwne z formowanym bie?nikiem poliuretanowym 92° Shore A

W dwoma poprzecznymi ?o?yskami trapezowymi