








Fixed:

FWCU 1503 6030



Dane techniczne

Średnica koła		150 mm
Szerokość koła		30 mm
Wysokość montażowa		205 mm
Wysunięcie		50 mm
Wymiary		135x110 mm
Średnica otworu na śrubę		13 mm
Odległość pomiędzy otworami na śruby (SE)		105x80 mm
Nośność		400 kg

