









Fixed:

FWCU 1753 6040



Dane techniczne

Średnica koła		175 mm
Szerokość koła		40 mm
Wysokość montażowa		248 mm
Wysunięcie		57 mm
Wymiary		135x110 mm
Średnica otworu na śrubę		13 mm
Odległość pomiędzy otworami na śruby (SE)		105x80 mm
Nośność		650 kg

