









Fixed:

FWCU 1253 60302



## Dane techniczne

Średnica koła		125 mm
Szerokość koła		2x30 mm
Wysokość montażowa		197 mm
Wysunięcie		60 mm
Wymiary		170x170 mm
Średnica otworu na śrubę		13 mm
Odległość pomiędzy otworami na śruby (SE)		130x130 mm
Nośność		600 kg

