






Swivel:

ISO-210SUTM



Dane techniczne

Ø kółka		250 mm
Szerokość koła		75 mm
Hub length		92 mm
Wysokość montażowa		400 mm
Nośność		10000 kg