







Ko?o:

WHSU 2503 61035



Dane techniczne

Ø kółka		250 mm
Szerokość koła		100 mm
Hub length		100 mm
Otwór na osi		35 mm
Trzpień gwintowany		35 mm
Nośność		2500 kg

