






Ko?o:

W200/40/PTU/25



Dane techniczne

Ø kółka		200 mm
Szerokość bieżnika		40 mm
Hub length		50 mm
Otwór na osi		25 mm
Nośność		1000 kg

