






Ko?o:

W250/45/PTU/30



## Dane techniczne

Ø kółka		250 mm
Szerokość bieżnika		45 mm
Hub length		55 mm
Otwór na osi		30 mm
Nośność		1200 kg

